

農林水産省共通申請サービス(eMAFF)アカウント取得とログイン方法（申請者用）

【注意】※手順22でマイナンバーカード作成時に設定した署名用電子証明書暗証番号（署名用パスワード）を入力する必要がありますので、あらかじめご準備ください。※手順24で最大1週間必要です。

1 「eMAFF」で検索🔍、農林水産省のHPを開く



①農林水産省共通申請サービス（eMAFF）に移動。

2 gBizIDの取得



①「gBizIDエントリーを取得する」をクリック。

3 gBizIDエントリー（メールアドレス）登録



①メールアドレスを入力。
②登録ボタンをおす。

4



①OKボタンを押すと登録したアドレスにメールが届く。

5 登録したアドレスにメールが届く



①メールに記載されている有効期限内（24時間以内）にURLをクリック。

6 gBizIDエントリーアカウント新規登録



①「個人事業主」を選ぶ。
（獣医師個人での申請のため）
②「法人名/屋号」は、個人の氏名を入力。

マイナンバーカードの登録と一致していないと登録できません。氏名・住所は病院等のものではなく、マイナンバーカードに登録している個人のを記載ください。

農林水産省共通申請サービス(eMAFF)アカウント取得とログイン方法（申請者用）

7

マイナンバーカードの登録と一致していないと登録できません。氏名・住所は病院等のもではなく、マイナンバーカードに登録している個人のものを記載ください。

アカウント利用登録情報

利用者氏名

基本情報をコピー

姓

山田

名

太郎

利用者氏名フリガナ

セイ

ヤマダ

メイ

タロウ

利用開始年月日

1970

年

1

月

1

日

※西暦で入力してください。

連絡先郵便番号

1020094

※ハイフンなしで入力してください

※数字のみ入力してください

都道府県

都道府県

選択してください

市区町村

千代田区

特別区、政令指定都市の区はここに記入ください

町名番地等

紀尾井町1-3

東京

都

千代田区

紀尾井町1-3

ビル名等

郵便名

ハイフンなしで入力してください

※数字のみ入力してください

連絡先電話番号

※数字のみ入力してください

①必須項目をすべて入力。

8

（目的）
第1条 この利用規約（以下「本利用規約」という。）は、デジタル庁（以下「本サービス提供者」という。）が提供するG BizIDサービス（以下「本サービス」という。）の利用に際し、必要な事項を定めることを目的とします。
2 本サービスの利用は、本利用規約に同意した上で、本利用規約の規定を遵守して本サービスを利用するものとします。

（定義）

☐ 規約に同意する

パスワード

パスワード（確認用）

登録

※/パスワード設定時の制限事項については以下の通りです。
・半角英数字等で8文字以上
・使える文字種：半角英数字、半角スペース、半角記号「!#\$%&'()*+,-./:;<=>?@[\\]^_`{|}~」
・単純なパスワードについては、セキュリティの観点から登録できません。

以下の入力項目について、変換可能な半角文字は全角文字に変換して登録させていただきます。
・「市区町村」「町名番地等」「ビル名等」

①②パスワードを設定して入力。
③登録をクリックして登録完了。

9

gBizIDでログイン

gBizID

ホーム

マニュアル

ヘルプ

アカウント作成等

行政サービス等

ログイン

gBizIDへようこそ。

G BizIDで、行政サービスへのログインをラクにする。
G BizIDは、1つ20ID・パスワードで、様々な行政サービスにログインできるサービスです。

セルフ解決サービスはこちら
（申請状況確認・スマホアプリ解除等）

重要なお知らせ

●G BizIDヘルプデスクのメール中継サービスに対する不正アクセスによる迷惑メール送信について●
G BizIDヘルプデスクのメール中継サービスに対する不正アクセスによる迷惑メール送信が確認されました。
被害を受けたタイミングで迷惑メールの送信を即時遮断しており被害の拡大を防止しましたが、
9月24日16時30分から17時00分までの間に約13,000件の迷惑メールが送信されておりました。
なお、本件に起因する個人情報の漏洩は確認されておりません。
関係者の皆様にご迷惑をお掛けしたことを深くお詫言申し上げます。
現在、ヘルプデスクへのメールによる問い合わせは再開しております。

●G BizIDプラットフォームの発行に関する注意点について●
審査については、書類に問題がない場合は1週間程度でアカウントを発行しておりますが、

gBizIDのTOPページに移動。①をクリックでログイン。

10

gBizID

ログイン / Login

アカウントID / Account ID
(メールアドレス / Email)

パスワード / Password

ログイン / Login

パスワードをお忘れの方はこちら / Forgot password?

アカウントを持っていない方はこちら / Don't have an account? Sign up.

①②入力して③でログイン。

11

eMAFFへ移動
(スマホとマイナンバーカードを準備)

農林水産省

English

マイサイト

サイトマップ

文字サイズ

標準

大きく

逆引き事典から探す

組織別から探す

キーワードから探す

Google 検索

検索

会見・報道・広報

政策情報

統計情報

申請・お問い合わせ

農林水産省について

ホーム > 基本政策 > 農林水産業・食料産業のデジタルトランスフォーメーション > 農林水産省共通申請サービス (eMAFF)

農林水産省共通申請サービス (eMAFF)

農林水産省は、所管する法令に基づく申請や補助金・交付金の申請をオンラインで行うことができる農林水産省共通申請サービス (通称: eMAFF) を整備し、令和4年9月時点で、2,800を超える手続のオンライン化が完了しております。

こちらからご利用いただけます。

● 農林水産省共通申請サービス (eMAFF) はこちら (外部リンク) へ

● eMAFFのご利用を検討している市町村職員の皆様はこちら

①手順1を参照し、農林水産省共通申請サービス (eMAFF) に移動。

12

ステップ2 gBizIDでログイン

① gBizIDの入力

② メール受信

③ メール記載のコード入力

④ ログイン完了

取得したgBizIDで農林水産省共通申請サービスにログインします。
初回ログイン時に、利用規約に同意していただく必要があります。
gBizIDのメールアドレスで農林水産省共通申請サービスにeMAFF IDが発行されます。

gBizIDでログインする

ステップ3 農林水産省共通申請サービスを利用する

各制度のマニュアルを参照の上、申請を行ってください。

< gBizIDエントリーを取得した方へ >

農林水産省共通申請サービスにて、下記のいずれかの方法で本人確認を行ってください。

オンラインで本人確認を行う

・マイナンバーカードと専用アプリ (TRUSTDOCK) が必要になります。
・個人事業主の方のみ利用可能です。

県地域農業再生協議会などの窓口を訪問し、対面による本人確認を行う

・窓口が用意されている組織は はこちら 。

①gBizIDでログインする。

2

農林水産省共通申請サービス(eMAFF)アカウント取得とログイン方法（申請者用）

13



①gBizIDで農林水産省共通申請サービス（eMAFF）にログイン。

14



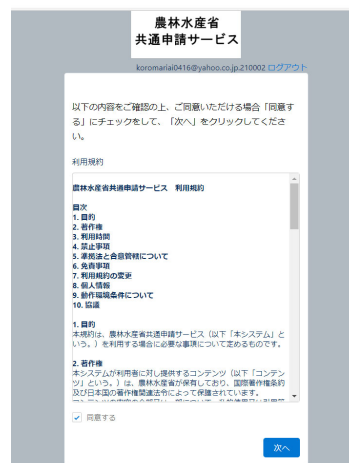
①②に 10 で入力したIDとパスワードを入力して、③で再びログイン。

15



①ログインすると登録したメールアドレスに確認コード（数字6桁）が送られてくるので入力。

16



手順に沿って進める。

17

eMAFFプライムを取得



①eMAFFプライムを取得するをクリック。

18



①「進む」をクリック。

農林水産省共通申請サービス(eMAFF)アカウント取得とログイン方法（申請者用）

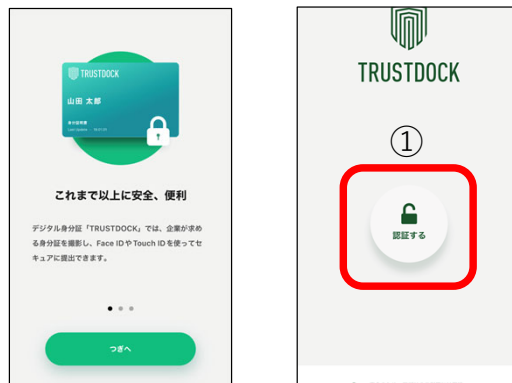
19



①スマホでQRコードを読み取り、アプリ「TRUSTDOCK（トラストドック）」を入手。

20

アプリ（TRUSTDOCK）の案内に沿って進める。



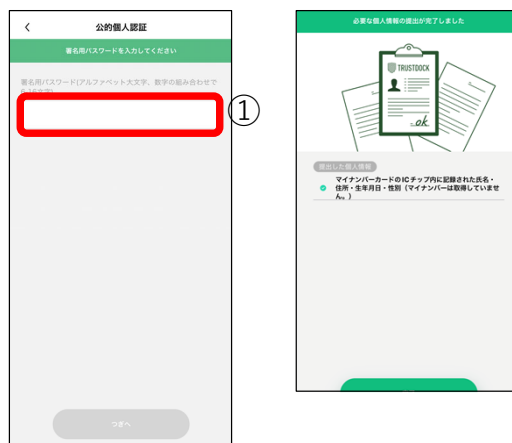
①「認証する」とメッセージが出たら、スマホのロック画面を解除するときの設定を行う。（パスワード、指紋認証等）

21




本人確認を行う。

22



①マイナンバーカード作成時に設定した署名用電子証明書暗証番号（署名用パスワード）を入力する。

23



本人確認が完了。

24



本人確認書類の提出が完了。
審査が完了するまで数時間～数営業日かかる。

【注意】手順23で最大1週間必要です。

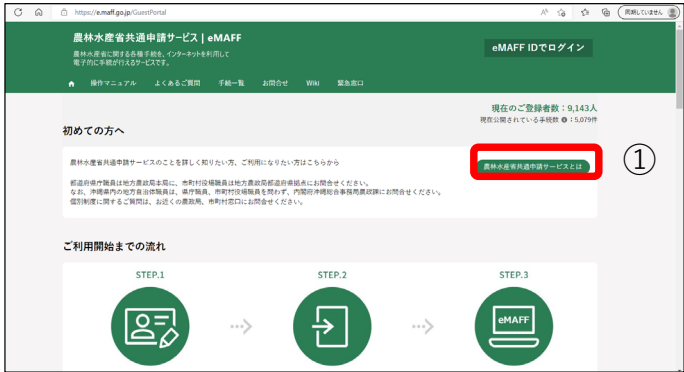
農林水産省共通申請サービス(eMAFF)アカウント取得とログイン方法（申請者用）

25 登録したアドレスにメールが届く



登録したメールアドレスに、本人確認完了通知が届く。

26



①農水省共通申請サービスにアクセスし、eMAFF IDでログイン。

27



13 ~ 15 の要領でログインする。

28 eMAFFへのログイン完了

